

PROPÓSITO:

Manifestar una actitud receptiva, interesada y de confianza en la propia capacidad de aprendizaje y de uso de la lengua extranjera, utilizando en forma progresiva y autónoma todos los medios a su alcance, incluidas las nuevas tecnologías, para obtener información, para comunicarse y expresarse correctamente en INGLÉS.

MOTIVACIÓN:

- Objetos del salón de clases.

https://www.youtube.com/watch?v=Olnz783drGU&ab_channel=AlejoelConejoquesabelINGL%C3%89S

**EXPLICACIÓN:**

1. MIS NIÑ@S, debes escuchar videos en you tube, para mecanizar la pronunciación de palabras en ingles. Se recomienda ver videos de Bunny Bonita.
2. Visualiza y responde a cual palabra corresponde. (En ingles).

EJERCICIOS:

1. MIS NIÑ@S, debes escuchar videos en you tube, para mecanizar la pronunciación de palabras en ingles. Se recomienda ver videos de Bunny Bonita.
- 1.1 ordena cada palabra. PENCIL - CHAIR - RUBBER - RULER, TABLE, BOOK, SCISSORS-COMPUTER.

Name: _____

Class: _____


Crazy words




epciln
p-----




rahci
c-----



burbre
r-----




lurre
r-----



atleb
t-----



okob
b-----







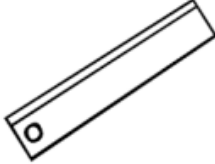









siscsros
s-----



mpocture
c-----

ISLCollective.com

classroom objects				
<p>blackboard</p> 	<p>notebook</p> 	<p>pen</p> 	<p>school bag</p> 	<p>scissors</p> 
<p>rubber</p> 	<p>ruler</p> 	<p>pencil case</p> 	<p>book</p> 	<p>glue</p> 
<p>pencil</p> 	<p>sharpener</p> 	<p>chalk</p> 	<p>desk</p> 	<p>chair</p> 